

## BRUGERVEJLEDNING

Til TrioClear™ app





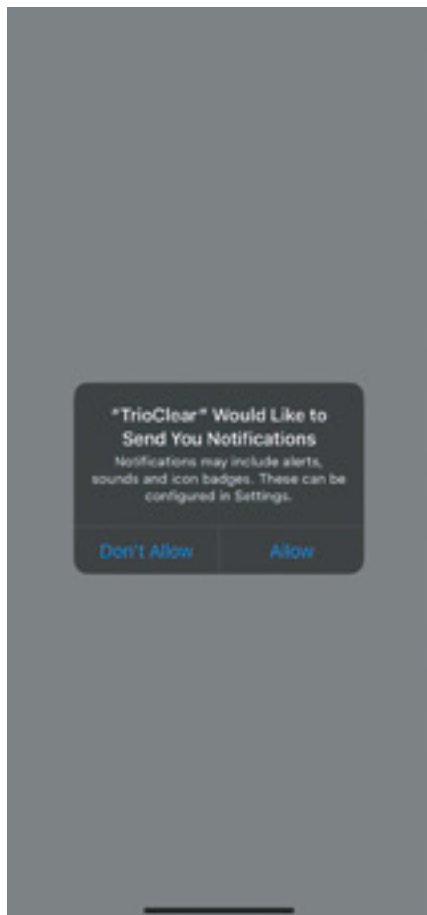
# INDHOLDSFORTEGNELSE

ÅBN APPEN OG LOG IND .....	04
HJEMMESIDE OG CASEBEHANDLING.....	05
PATIENTHÅNDTERING .....	07
PATIENTINFO.....	07
BEHANDLINGSPLAN.....	08
FOTOS TAGET AF KLINIKKEN .....	10
FOTOS TAGET AF PATIENTEN .....	12
NY CASE/TILFØJELSER.....	13
STANDARDFOTOS TIL IGANGVÆRENDE CASE.....	14
NY CASE.....	16
GALLERI .....	18
INDSTILLINGER – MIN APP-KONTO.....	19

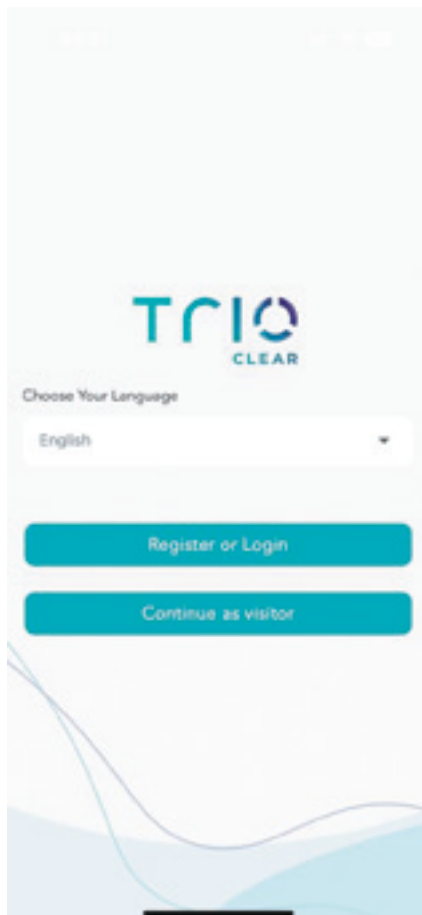




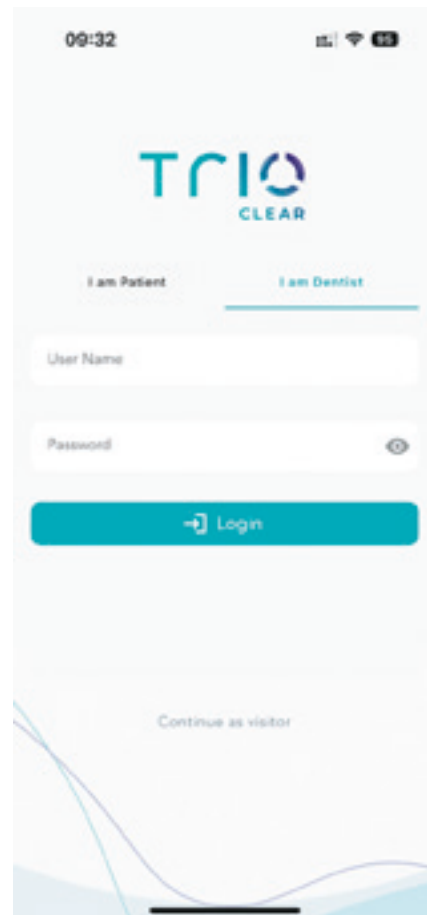
## ÅBN APPEN OG LOG IND



Tillad notifikationer for at modtage opdateringer fra journalen



Version 1.0.0.0 er tilgængelig på engelsk

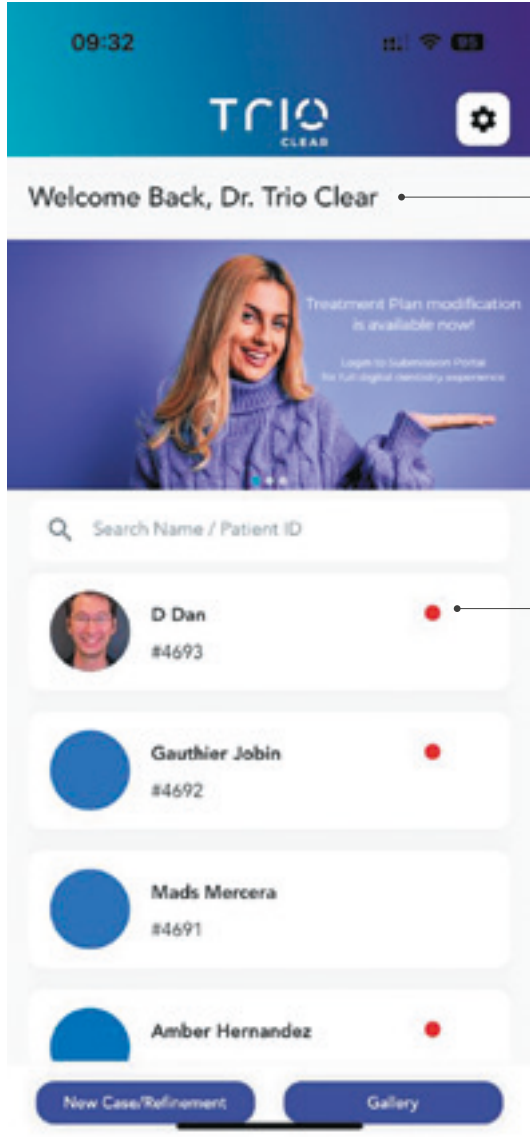


Vælg "I am Dentist" (hvis du er tandlæge) og log ind

Login og adgangskode til TrioClear App: Der bruges samme login og adgangskode som til TrioClear™ platformen

# OVERSIGT

## HOME



The screenshot shows the TrioClear mobile app interface. At the top, there's a status bar with the time 09:32 and signal icons. Below that is a header with the TrioClear logo and a settings gear icon. A welcome message reads 'Welcome Back, Dr. Trio Clear'. A banner below the header features a woman and text about treatment plan modification. A search bar is labeled 'Search Name / Patient ID'. Below the search bar is a list of patient cases, each with a profile picture, name, ID number, and a red notification dot. At the bottom, there are two buttons: 'New Case/Refinement' and 'Gallery'.

- Tandhjulet giver adgang til dine indstillinger
- Samme navn, som er registreret på TrioClear™-platformen
- Søgefelt
- Meddelelsesnotifikation
- Her kan du se alle cases på TrioClear™-platformen
- Link til:
  - Ny case/Tilføjelser
  - Galleri

## DET KAN DU I TRIOCLEAR™-MOBILAPPEN:

- Se caseoplysninger og patientinformation
- Se behandlingsplan
- Godkend behandlingsplan (kan ikke redigeres i mobil-appen)
- Tag og upload patientbilleder til TrioClear™-platformen
- Modtag billeder, som patienten selv uploader under behandlingen
- Modtag og følg oplysninger om brug af skinnerne, som patienten selv uploader



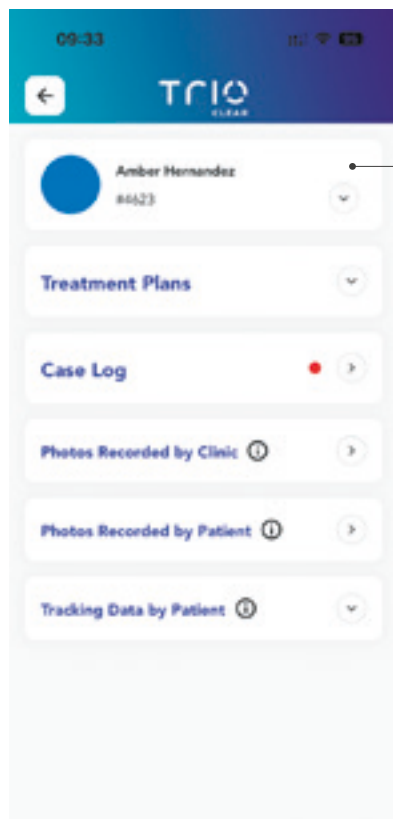
TRIO<sup>™</sup>  
CLEAR



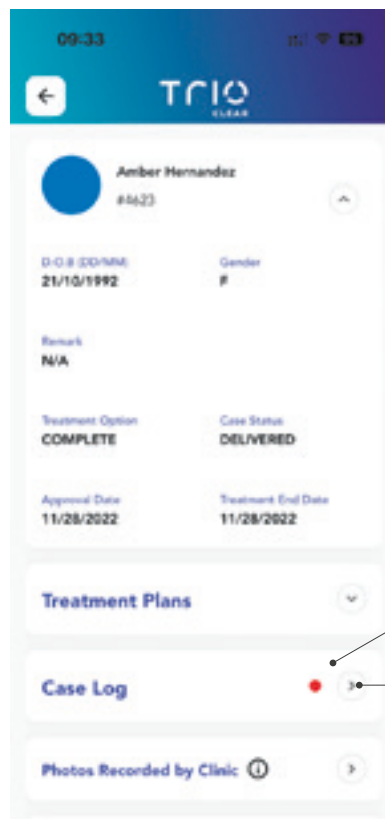
# PATIENTHÅNTERING

## Patientinfo og behandlingsplan

### PATIENT INFO



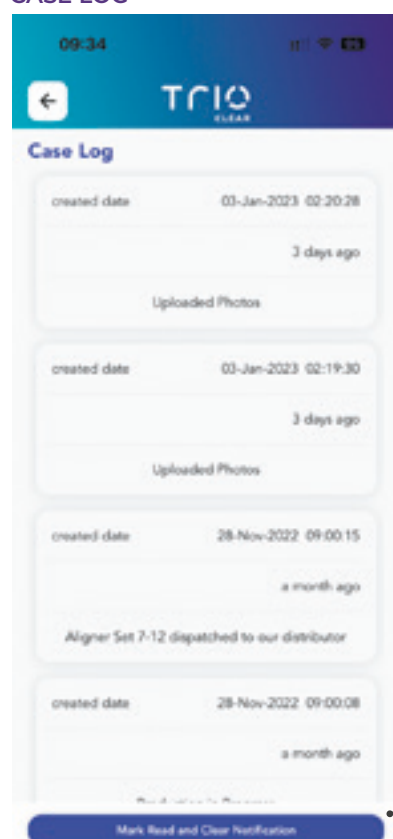
### PATIENT INFO



Notifikation  
Synkronisering med  
TrioClear™-platformen

Åbn behandlingsplan

### CASE LOG



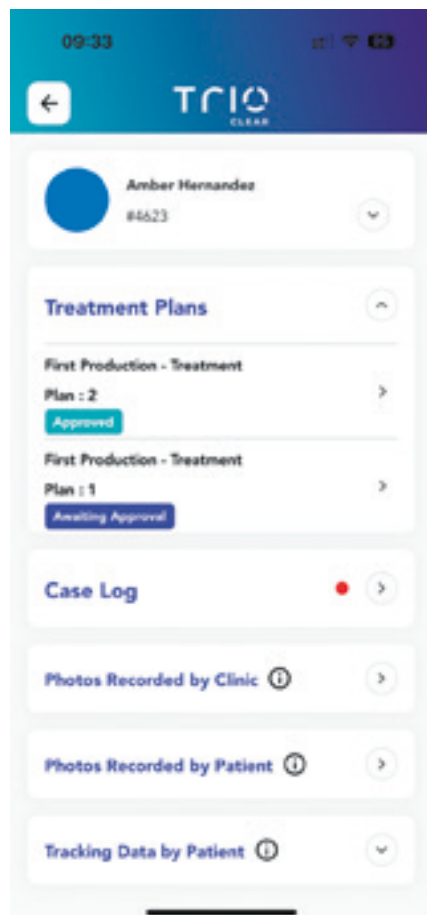
Markér at behandlingsplanen er læst  
og ryd notifikationer. Synkroniser med  
TrioClear™-platformen

Vis hele casen

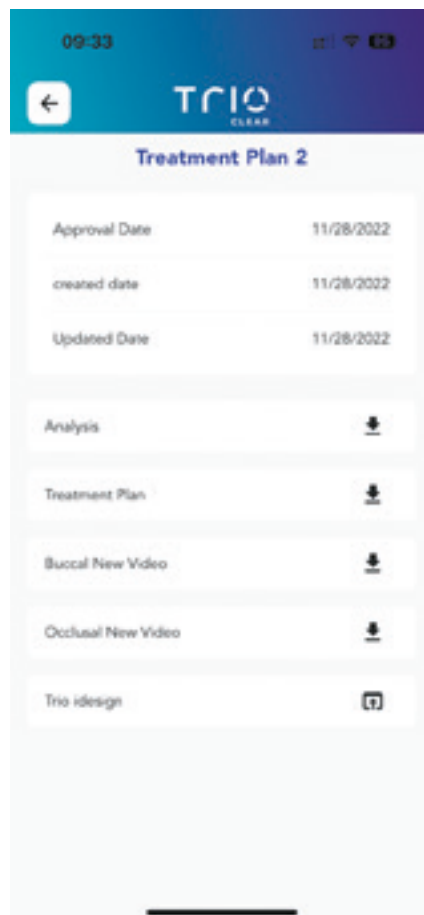
# PATIENTHÅNTERING

## Behandlingsplan

### DETALJER OM BEHANDLINGSPLANEN



Vis behandlingsplan og status



Vis samme sæt dokumenter i behandlingsplanen



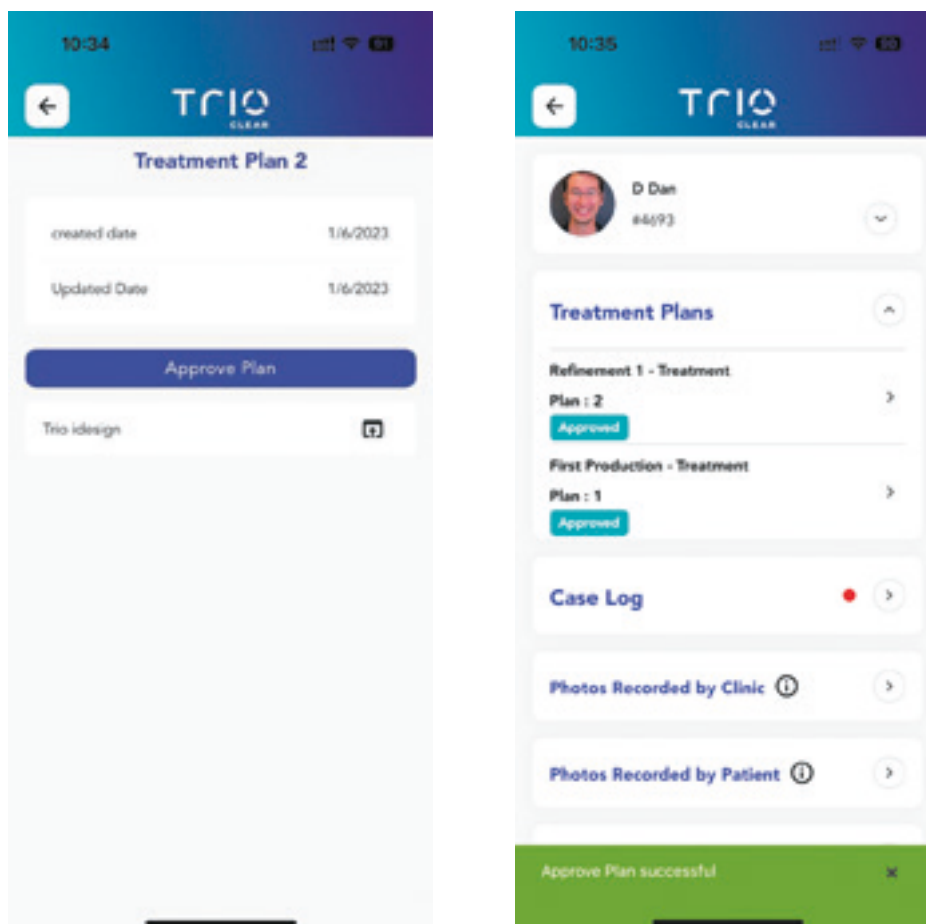
Link til TrioClear™ iDesign Mobile-versionen (planen kan ikke redigeres i mobil-appen)



# PATIENTHÅNTERING

## Behandlingsplan

### GODKEND BEHANDLINGSPLAN

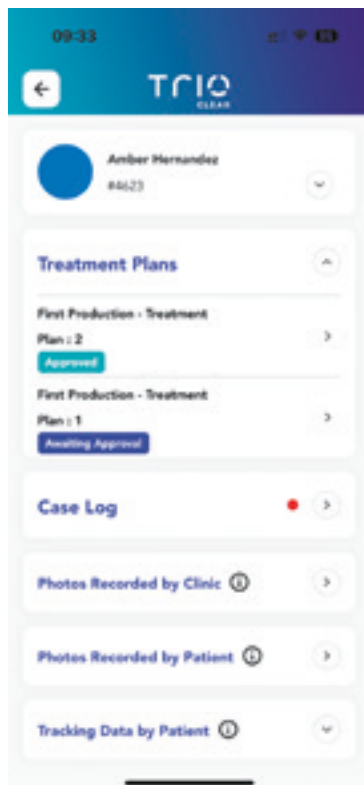


Behandlingsplanen kan godkendes

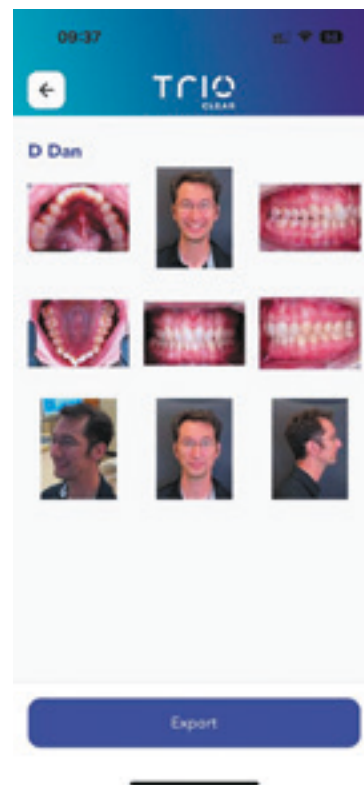
# PATIENTHÅNDBTERING

Fotos taget af klinikken

## FOTOS TAGET AF KLINIKKEN




## GAMMELT FOTOSÆT



Fotosæt taget af klinikken

## TILFØJ NYE FOTOS

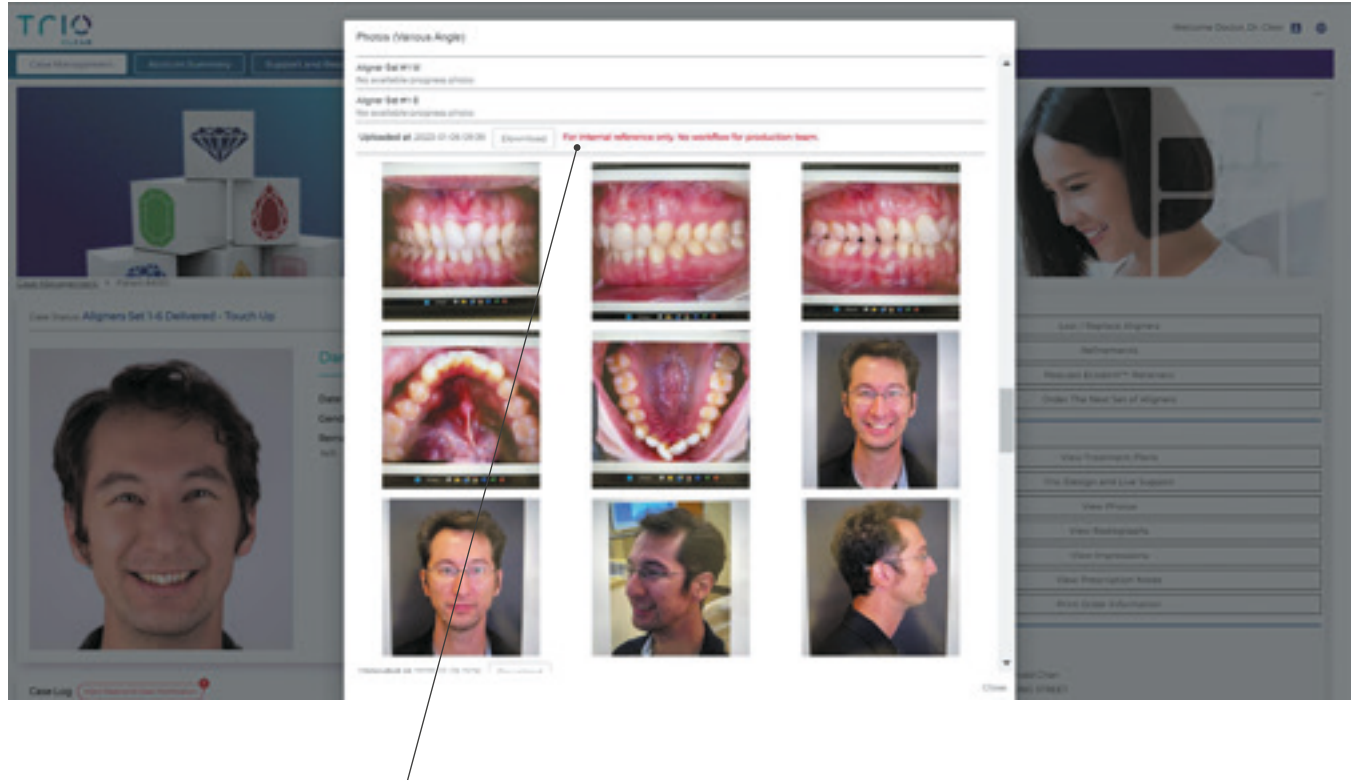


Fotoguide

# PATIENTHÅNTERING

## Fotos taget af klinikken

Submission Portal -> Patient -> View photos



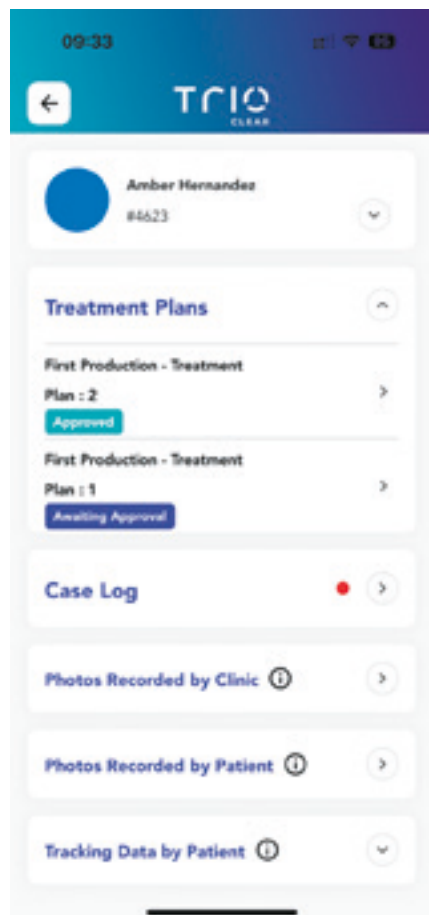
Fotos kan findes i "View Photos" (kun til intern reference)



## PATIENTHÅNDTERING

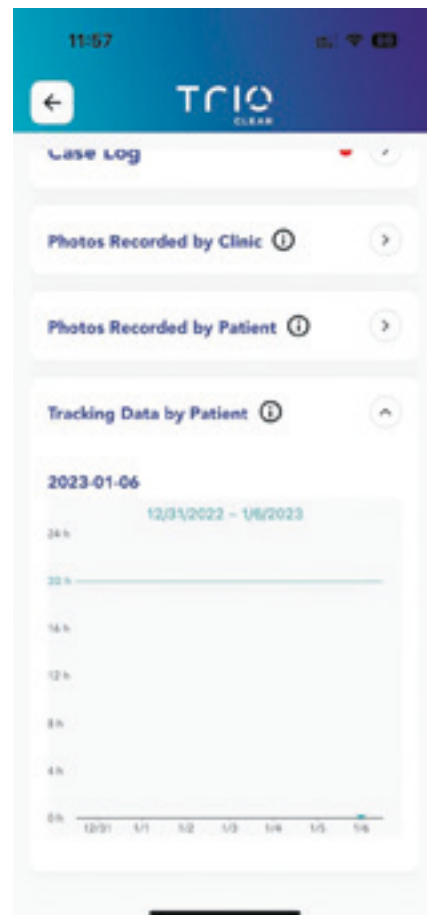
Fotos taget af patienten / Data fra patienten

FOTOS TAGET AF PATIENTEN



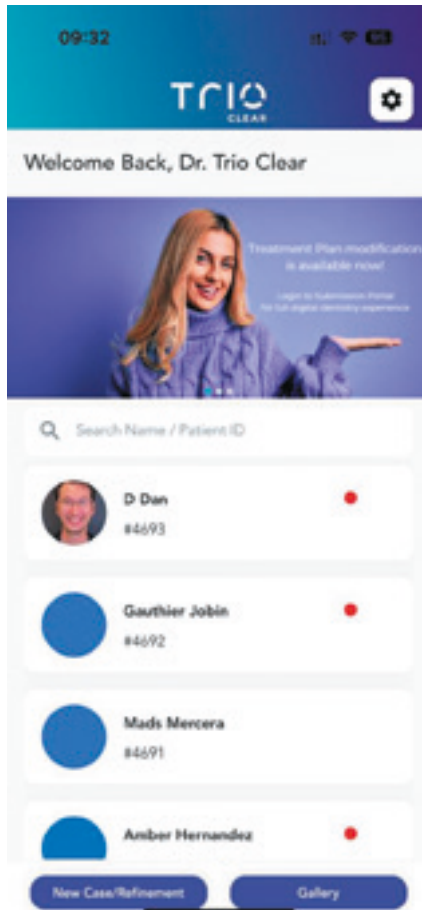
Vis patientens uploadede fotos af front, venstre og højre side ved forskellige skinnetrin

DATA FRA PATIENTEN

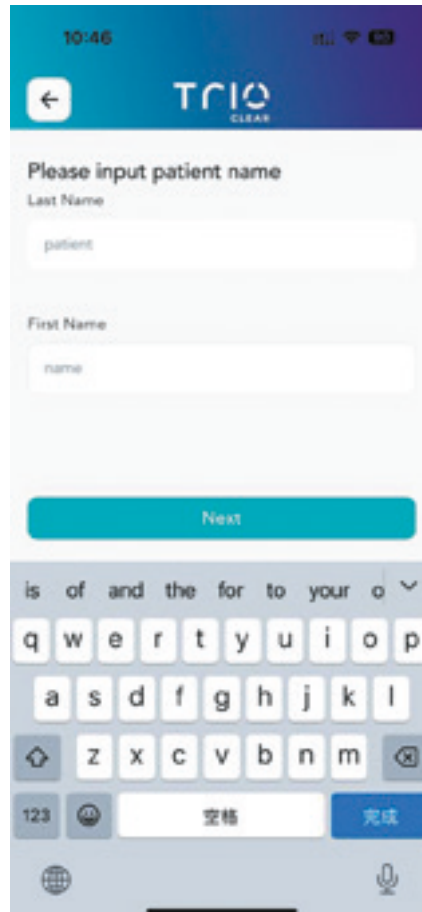


Vis patientens uploadede data for brug af skinnerne

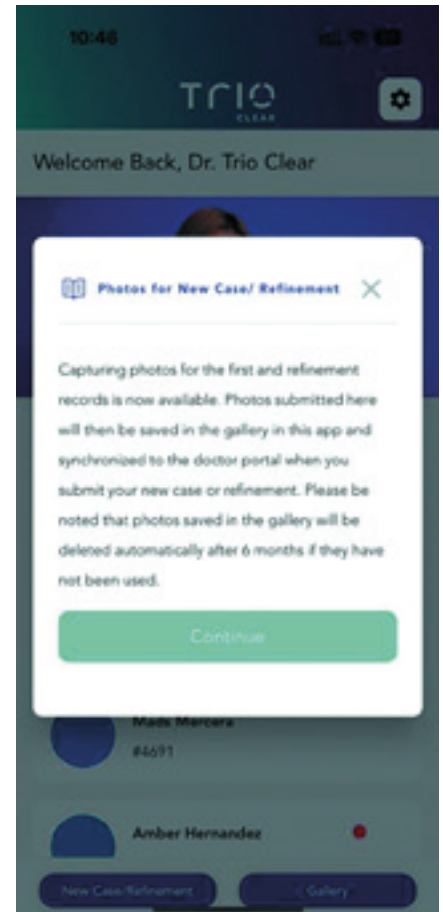
## NY CASE/JUSTERINGER



Vælg "New Case/Refinement"



Indtast patientens navn for at oprette en fotomappe




Påmindelse


- Med TrioClear™-appen kan du tage fotos til nye cases eller rettelser og uploade dem direkte til TrioClear™-platformen
- Opret en case, vælg fotomappe, indsend casen til TrioClear™-platformen

## STANDARDFOTOS TIL IGANGVÆRENDE CASE

OBLIGATORISK FOTO





OBLIGATORISK FOTO



OBLIGATORISK FOTO




OBLIGATORISK FOTO






OBLIGATORISK FOTO





OBLIGATORISK FOTO




OBLIGATORISK FOTO



OBLIGATORISK FOTO



OBLIGATORISK FOTO



Spring over-knap  
(det anbefales altid at tage  
foto)

Tag foto igen med tilbage-knap

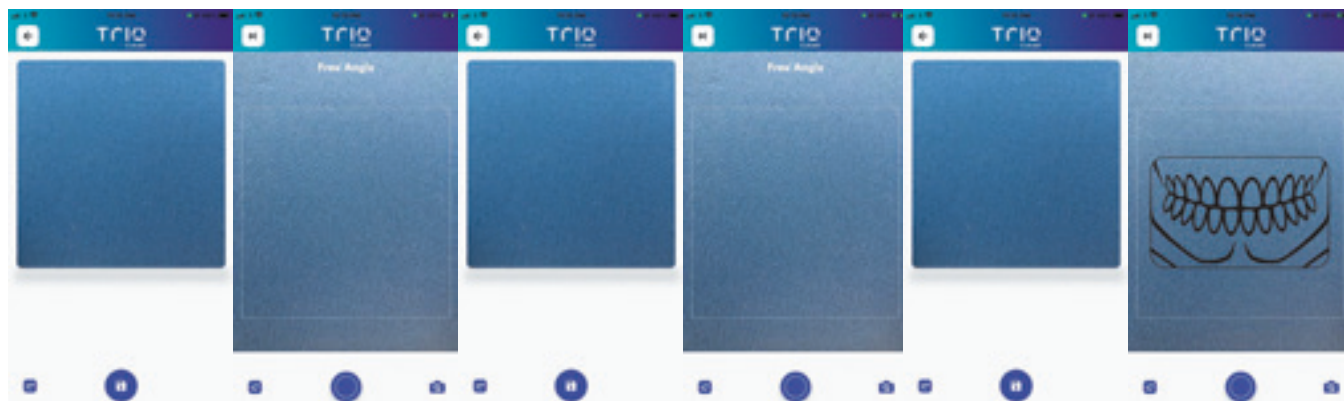


# STANDARDFOTOS TIL IGANGVÆRENDE CASE

VALGFRI

VALGFRI

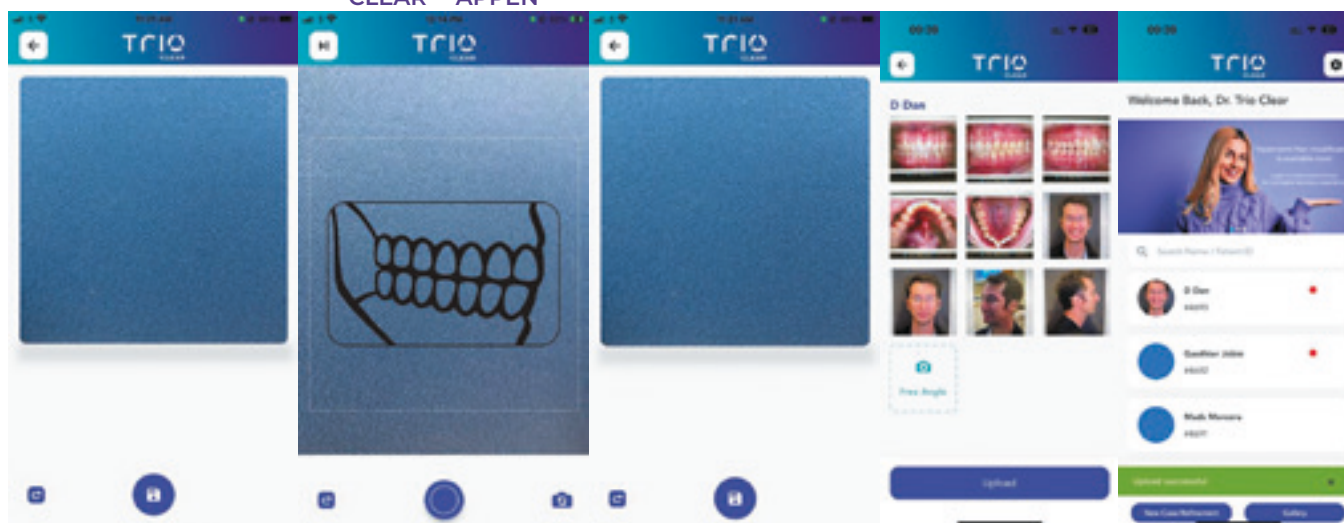
VALGFRI I TRIO-CLEAR™-APPEN



"Frie vinkler" x 2 felter tilføjes som ekstra reference

"Røntgenbilleder" x 2 felter tilføjes Kan tages og uploades med TrioClear™-appen

VALGFRI I TRIO-CLEAR™-APPEN

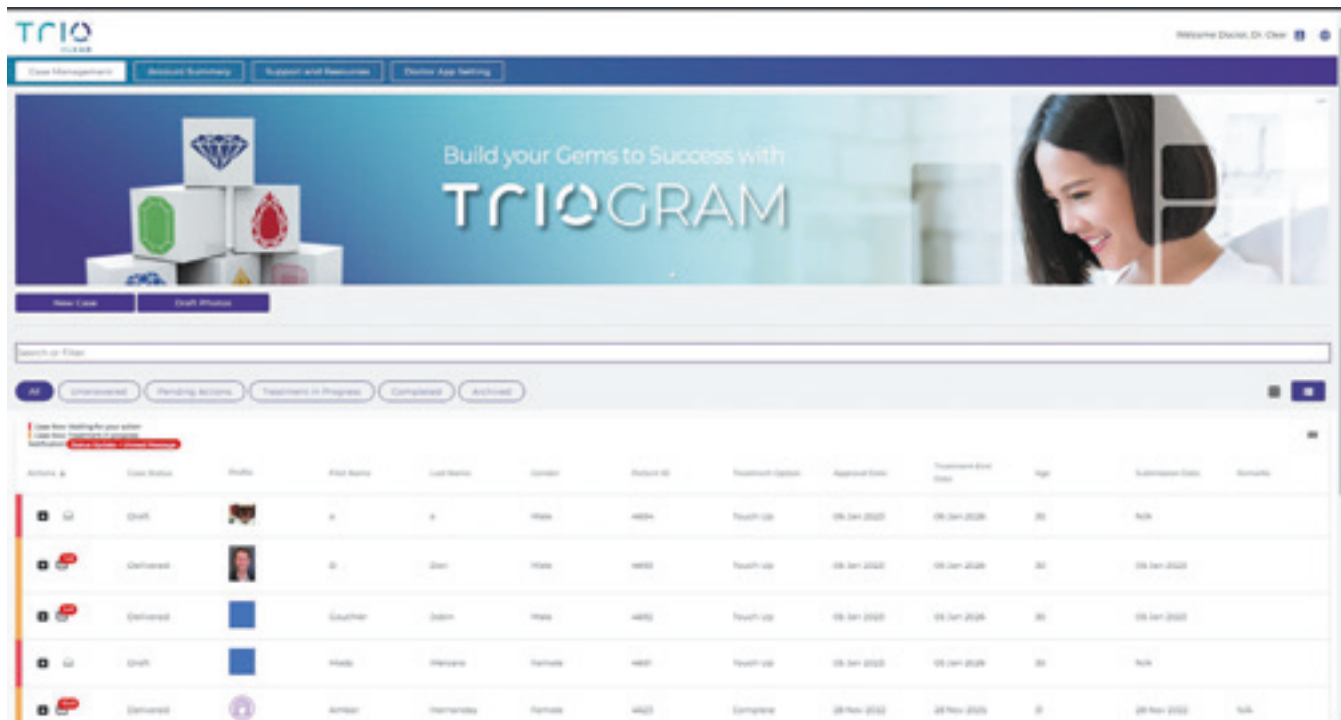


Sidste gennemgang

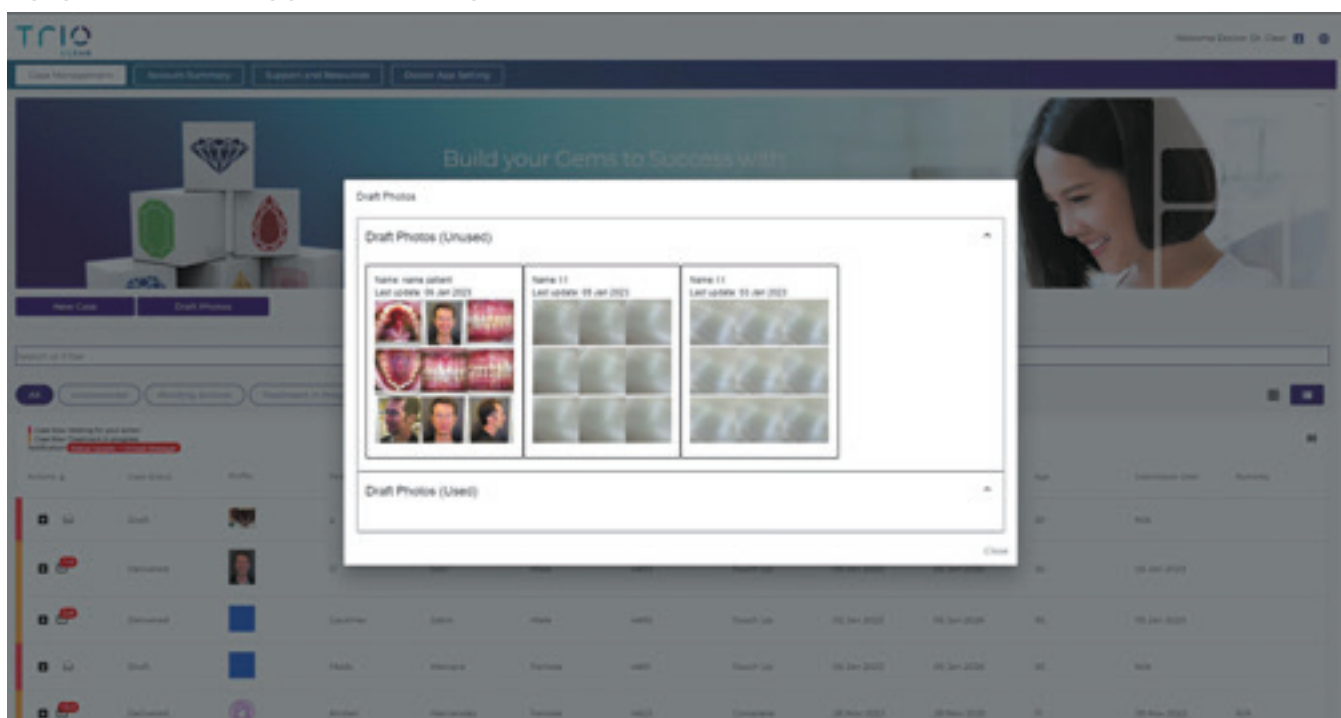
Upload udført

## Hvor er fotomappen?

### CASESTYRING PÅ TRIOCLEAR™-PLATFORMEN



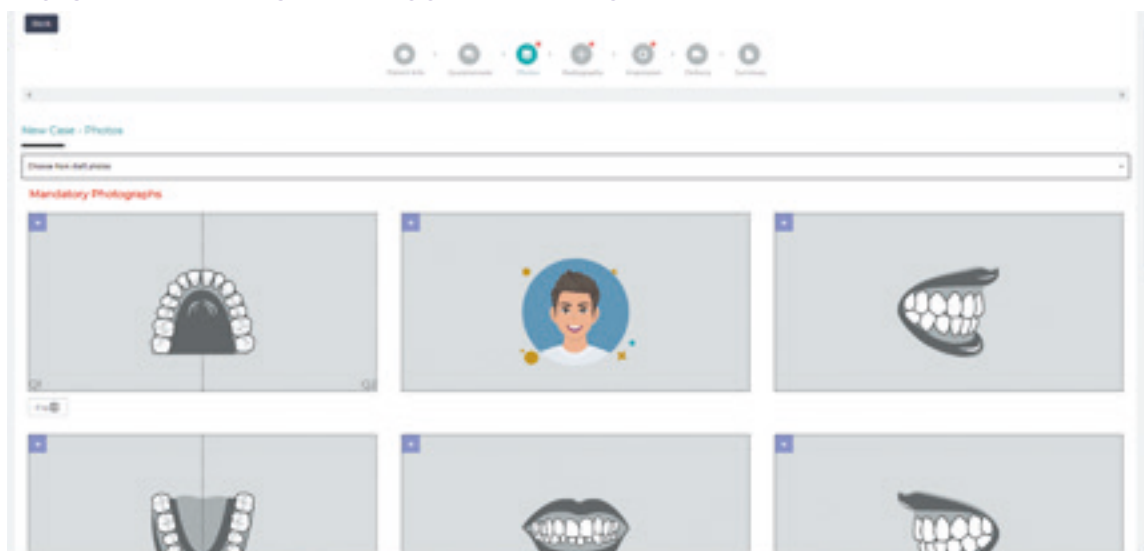
### FOTOMAPPEN PÅ TRIOCLEAR™-PLATFORMEN



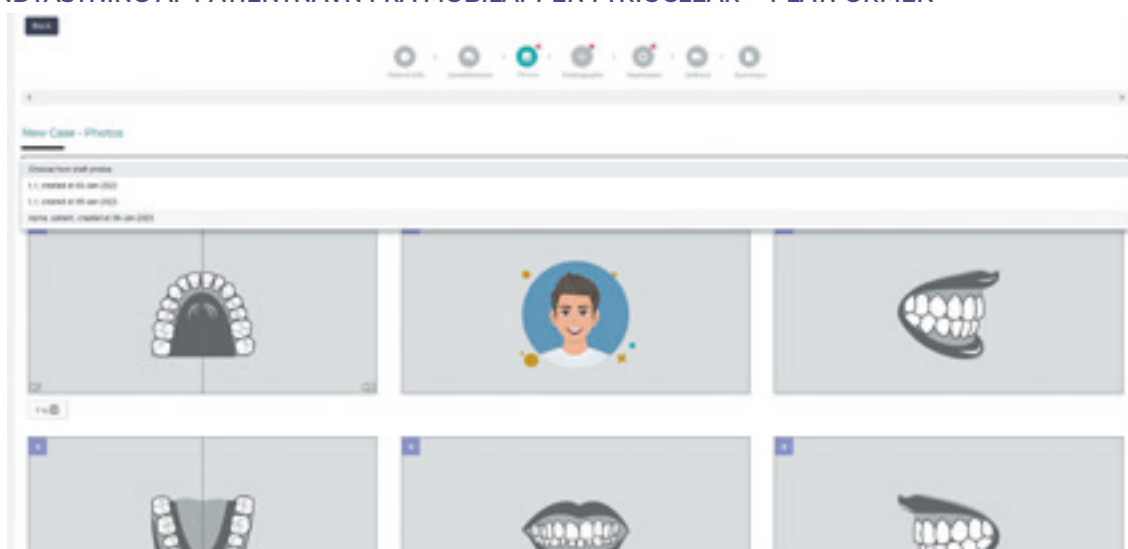
# HÅNDTERING AF NY CASE

Hvor vælger du fotos, når du opretter en case?

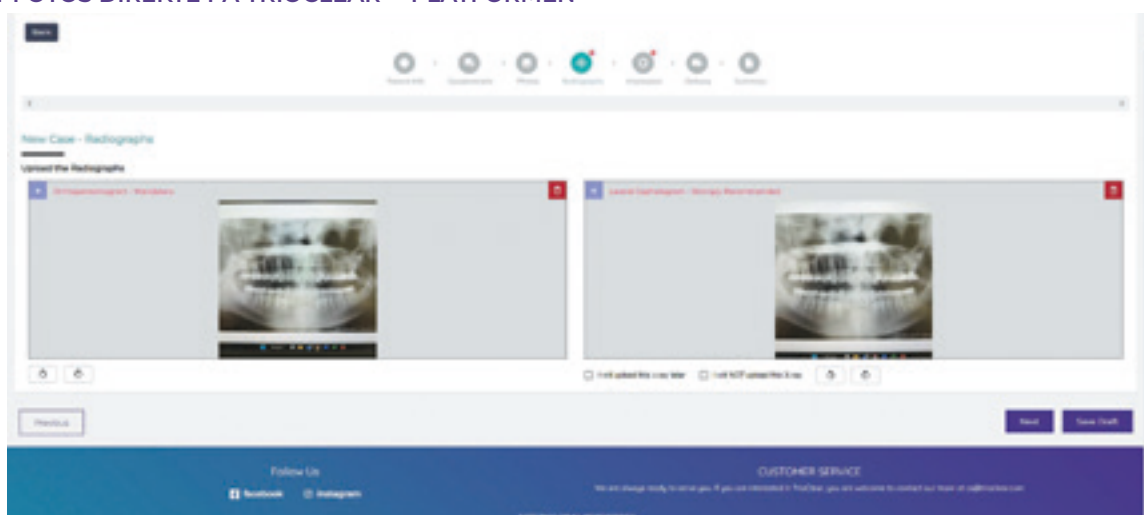
## OPRET NY CASE ELLER RETTELSE PÅ TRIOCLEAR™-PLATFORMEN



## VÆLG INDTASTNING AF PATIENTNAVN FRA MOBILAPPEN I TRIOCLEAR™-PLATFORMEN

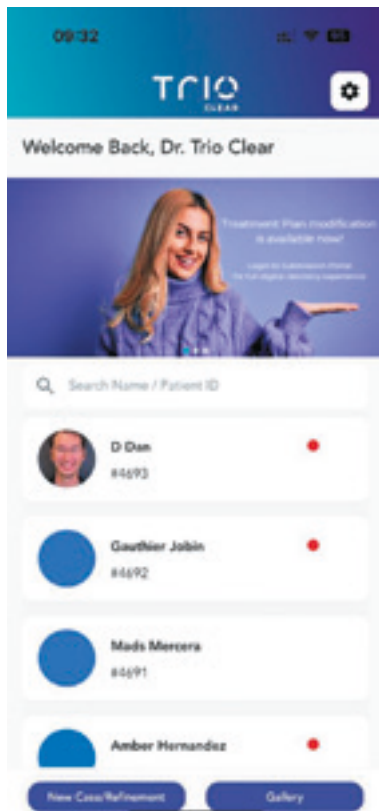


## INDSÆT FOTOS DIREKTE PÅ TRIOCLEAR™-PLATFORMEN





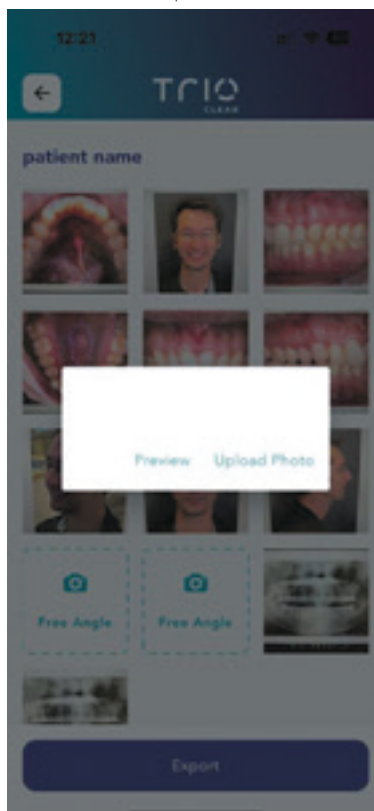
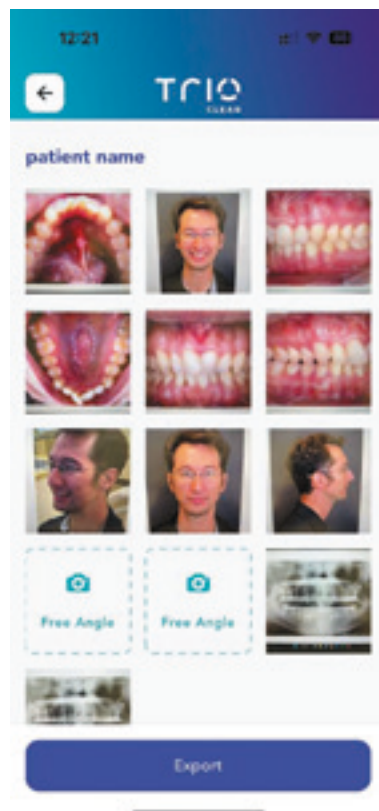
# TRIO CLEAR GALLERI



Vælg "Gallery"

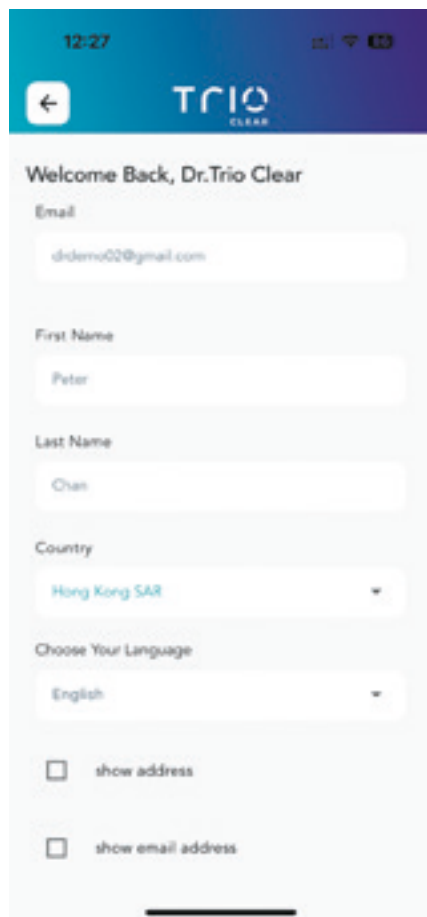


Vis fotos taget med TrioClear™-appen



Du kan ændre fotos, inden du eksporterer dem til casen

# INDSTILLINGER – MIN APP-KONTO



12:27

← **TRIO**  
CLEAR

Welcome Back, Dr.Trio Clear

Email  
ddemo02@gmail.com

First Name  
Peter

Last Name  
Chan

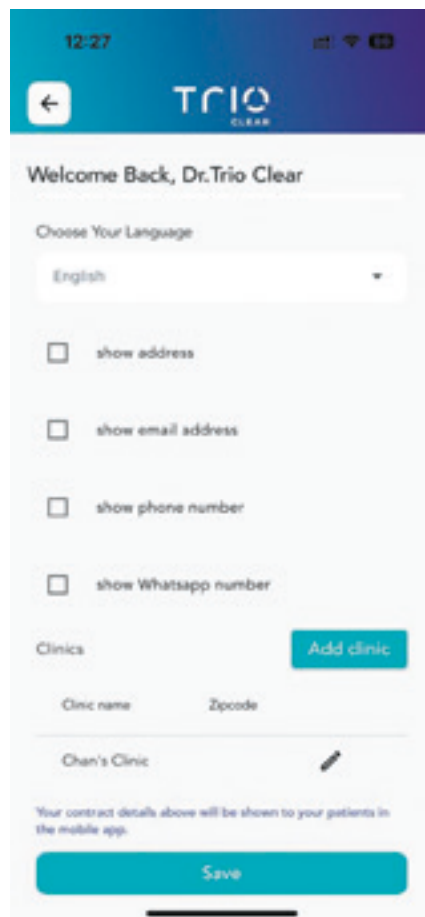
Country  
Hong Kong SAR

Choose Your Language  
English

☐ show address

☐ show email address

Her ændrer du indstillinger



12:27

← **TRIO**  
CLEAR

Welcome Back, Dr.Trio Clear

Choose Your Language  
English

☐ show address

☐ show email address

☐ show phone number

☐ show Whatsapp number

Clinics Add clinic

Clinic name	Zipcode
Chan's Clinic	

Your contract details above will be shown to your patients in the mobile app.

Save

Muligheder for at vise kontakt metode på patientgrænsefladen



12:36 PM 85%

←

Contact your doctor now!

**Dr Chan**  
Hong Kong SAR

**Businsoft Limited**  
Unit 340, 3/F, 19W, 19 Science and Technology W  
Ave, Science Park, Sha Tin

Sun: Closed  
Mon: Closed  
Tue - Fri: 09:00 - 18:00  
Sat: Closed

**MDL**  
長沙灣永康街77號瑋善中心

Sun: Closed  
Mon - Fri: 09:00 - 18:00  
Sat: Closed

**login 1050**  
Hong Kong SAR

Hvis du er administrator, kan du godkende ændringer på TrioClear™-platformen

